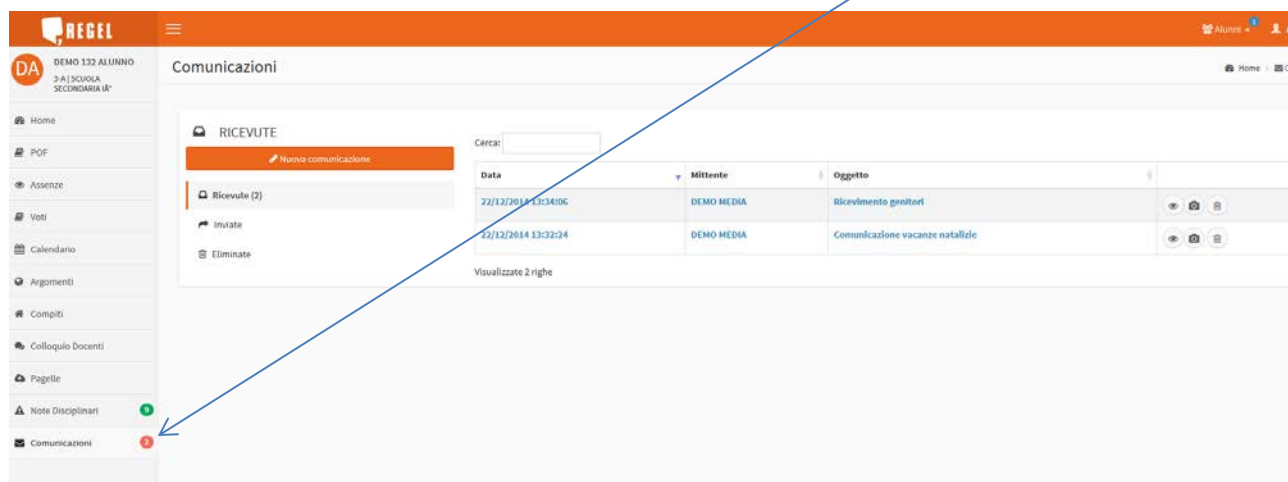


AREA GENITORI

Comunicazioni Scuola-Famiglia


- Accedere con il proprio account al software **REGEL** nell'Area dedicata ai genitori.
- Selezionare nel menù a sinistra il tasto **Comunicazioni**. Nella sezione si potranno gestire le comunicazioni tra la scuola e la famiglia. Sul pulsante vengono evidenziate le nuove comunicazioni che sono arrivate dalla scuola.




- Nella sezione si potranno gestire le comunicazioni ricevute, inviate, scrivere nuove comunicazioni ed eliminarli.
- Per visualizzare la comunicazione cliccare sull'oggetto per aprire il dettaglio. Di seguito la simbologia:




Comunicazione da leggere



Comunicazione letta

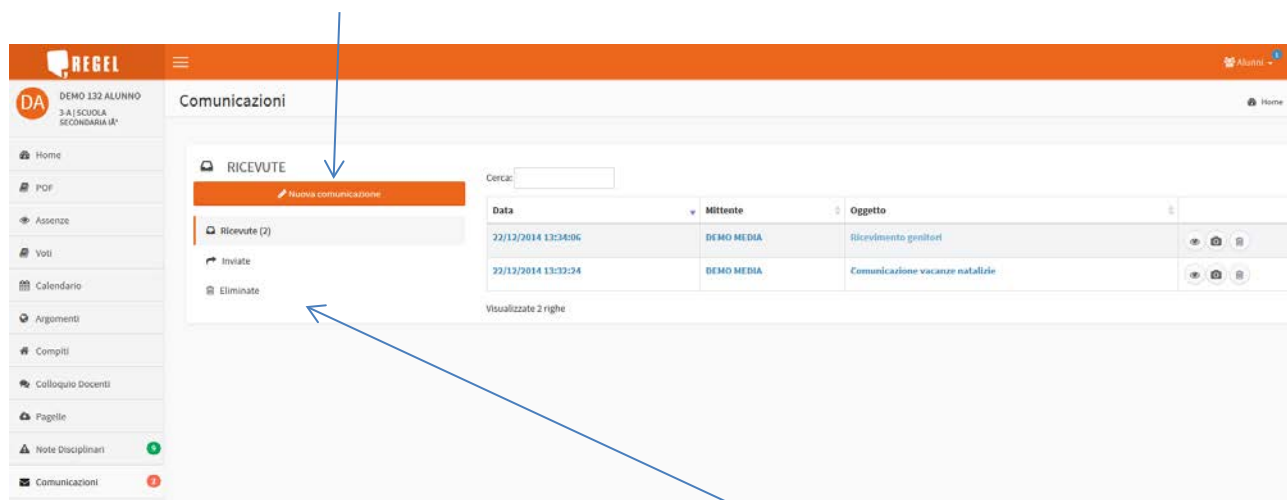


Elimina il messaggio



Visualizza il messaggio

- e) Cliccando sul tasto **Nuova comunicazione**, si apre la finestra dove inserire il destinatario o i destinatari , l'oggetto , il testo e volendo l'allegato.



- f) Al di sotto del tasto **Nuova comunicazione**, è possibile visualizzare le comunicazioni ricevute, inviate ed eliminate.

Lo staff di REGEL

A cura dell'Ufficio Stampa di Karon srl
Circolare interna riservata alle scuole del circuito REGEL.
Vietata la riproduzione per uso esterno.